SILLABE

Programma di rieducazione della lettura

L'installazione crea l'icona di Sillabe sul Desktop, l'icona serve per avviare il programma.

In alternativa, si trova il nome del programma nel **Menù Start** (Avvio), all'interno della cartella **Programmi**, nella sotto-cartella "**Anastasis**": in questo caso è sufficiente un solo clic sul nome del programma per avviarlo.

AVVIO

La prima volta che si utilizza Sillabe comparirà questa finestra:

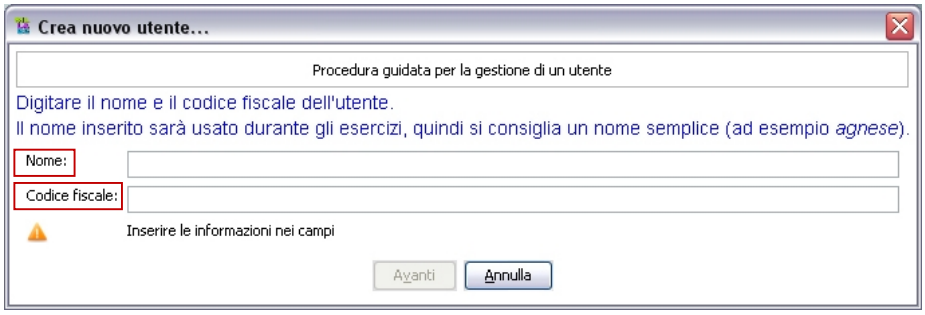

Finestra Crea nuovo utente

E' necessario inserire il NOME e CODICE FISCALE del bambino.

- il nome dell'utente (ad es. Agnese).,
- il codice fiscale dell'utente (ad es. CRSGNS02A944Q).
  Questo dato è estremamente importante perché rende possibile l'identificazione dell'utente all'interno del Centro di monitoraggio online. Assicurarsi di inserire il dato correttamente.

Il tasto "**Avanti**" si abilita quando si digita un Codice Fiscale valido.

Dal 'pannello di controllo' (vedi pagina 4), con il tasto centrale '**Esegui ESERCIZI**', si accede alla sezione degli esercizi.

ACCESSO

Dalla finestra di Accesso sarà sufficiente selezionare il nome dell'utente o il codice fiscale e cliccare “**Entra**”.

Nella videata successiva basterà cliccare il tasto centrale per iniziare l’Esercizio o il Test.

TEST

Per ogni nuovo utente, viene proposta una serie di attività **per stabilire il grado di difficoltà** da impostare negli esercizi e quindi determinare il livello ottimale da cui partire. Questa personalizzazione aumenta l’efficacia del recupero.

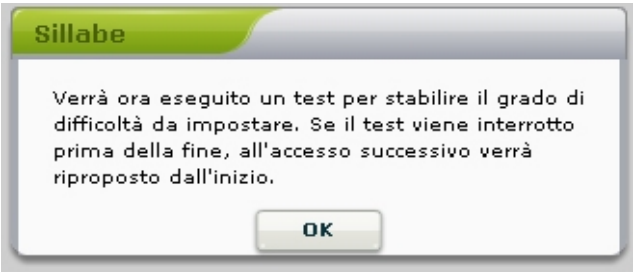

Se il **test iniziale** dovesse essere **interrotto** prima della fine, all'accesso successivo **viene riproposto** dall'inizio.
Se il test iniziale viene portato a termine un messaggio avvisa che il test è terminato e si può accedere agli esercizi di Sillabe.

ESERCIZIO

Dopo il test, che stabilisce il livello di difficoltà ottimale per intraprendere un percorso di rieducazione della letto-scrittura, inizia la presentazione di liste di sillabe o morfemi.
Il programma prevede all'inizio un unico punto di fissazione, in seguito differenti punti di comparsa dello stimolo all'interno della stessa riga.
Al termine della sequenza viene proposto un risultato sulla base delle risposte corrette segnalate.
Quando il numero delle risposte corrette supera il 90% si abbandona la lista e si passa ad una successiva (in modo automatico).

Dopo 10-15 minuti di esercizio quotidiano, l'attività viene interrotta.
L'adulto elogerà il bambino per l'impegno.
Il giorno successivo, il programma manterrà i parametri autoregolati e il bambino potrà riprendere il suo percorso.

COME SI USA SILLABE

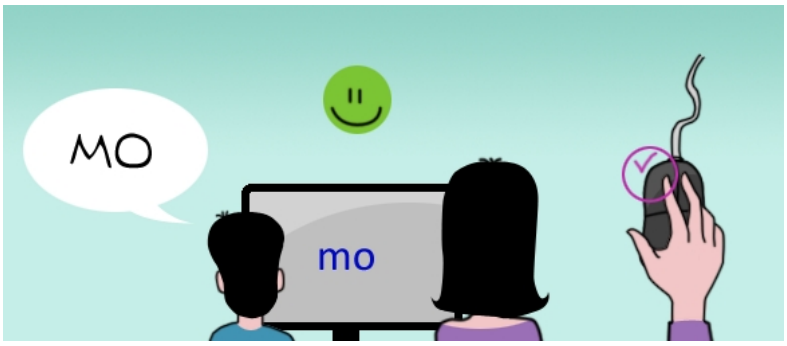

All'**adulto** che affianca il bambino durante tutto il test e l'esercizio è richiesto di segnalare se il bambino **legge correttamente** gli stimoli proposti cliccando con il **tasto sinistro del mouse** per ogni sillaba.

In questo caso il **contatore** in basso a destra sullo schermo indica il procedere delle risposte corrette.

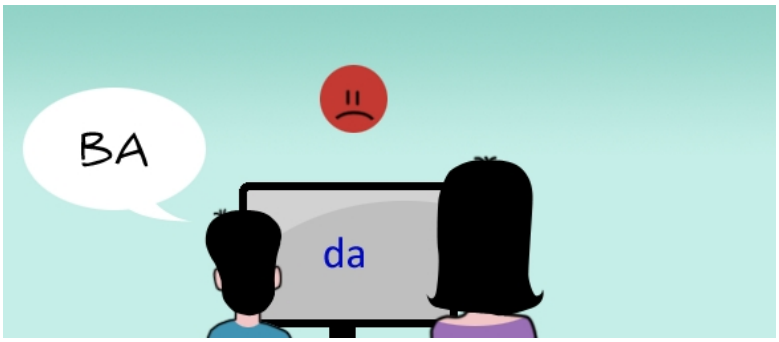

In caso di risposta omessa o sbagliata non si deve schiacciare nessun tasto.

Se ci si accorge di aver cliccato il tasto sinistro anche se la risposta del bambino era sbagliata è possibile **decrementare il contatore** di sillabe corrette premendo il **tasto destro del mouse**.

Per **interrompere** l'esercizio o il test premere **F4**.

GESTIONE UTENTI

Il programma può essere utilizzato anche da più utenti su uno stesso computer. Sarà sufficiente inserire le informazioni del nuovo utente cliccando il pulsante "**Gestione utenti**".

Attraverso questa finestra è possibile:

- leggere le **informazioni** dettagliate di ogni singolo utente, cliccando sul nome dell'utente nella lista a sinistra;
- **inserire nuovi utenti** cliccando sul pulsante "**Nuovo**" in alto. Verrà avviata la procedura guidata per la creazione di un utente.
- **cancellare utenti** esistenti cliccando sul pulsante "**Cancella**" in alto. Questa funzione è disponibile solo se sono stati creati più utenti.

INVIA E RICEVI I DATI DAL/AL CENTRO DI MONITORAGGIO

Attenzione: solo se si è registrati presso un centro di monitoraggio

Per inviare al Centro di monitoraggio i risultati dell'attività eseguita è necessario **collegarsi a Internet** e cliccare sul pulsante "**Invia/Ricevi**".
Si consiglia di effettuare questa procedura subito dopo l'attività quotidiana con Sillabe.

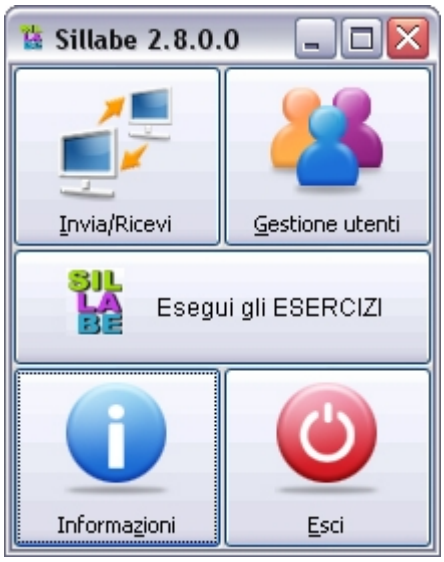

PANNELLO DI CONTROLLO, da qui è possibile:

- Accedere alla sezione degli esercizi
  Esegui gli ESERCIZI
- Inserire o cancellare utenti
  Gestioni utenti
- Ricevere e Inviare i dati al centro di monitoraggio
  Invia/Ricevi
- Visualizzare il Manuale, conoscere il sistema operativo usato e la versione del programma
  Informazioni
- Chiudere il programma
  Esci